

ИНСТРУКЦИЯ О ПОЛУЧЕНИИ ЛОГИНА И ПАРОЛЯ ДЛЯ ПРОХОЖДЕНИЯ ВСТУПИТЕЛЬНОГО ИСПЫТАНИЯ В БГПУ ИМ. М. АКМУЛЛЫ

1. В личном кабинете во вкладке «Вступительные испытания» (см. Рисунок 1) должны отображаться экзамены, которые вы должны сдать (см. Рисунок 2).

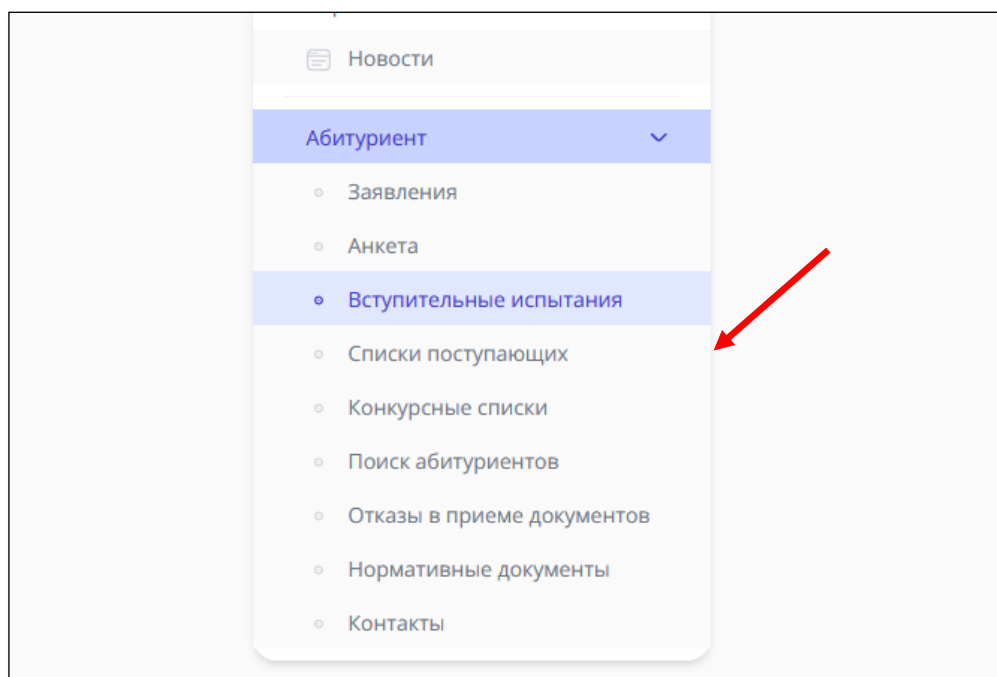


Рисунок 1 Вкладка "Вступительные испытания"

ВСТУПИТЕЛЬНОЕ ИСПЫТАНИЕ	ФОРМА СДАЧИ	ДАТА ПРОВЕДЕНИЯ	ВРЕМЯ ПРОВЕДЕНИЯ	МЕСТО ПРОВЕДЕНИЯ	РЕСУРС
Живопись	Экзамен	18.08.2021	10:00 - 20:00	онлайн	http://exam.bspu.ru/course/view.php?l...
Комплексный экзамен по направленности (профилю) "Историческое образование и АВО"	Экзамен	18.08.2021	10:00 - 20:00	онлайн	http://exam.bspu.ru/course/view.php?l...
Комплексный экзамен по направленности (профилю) "Современные технологии Физ.-Мат.Обр."	Экзамен	18.08.2021	10:00 - 20:00	онлайн	http://exam.bspu.ru/course/view.php?l...
Комплексный экзамен по направленности (профилю) "ФКиЗЧ"	Экзамен	18.08.2021	10:00 - 20:00	онлайн	http://exam.bspu.ru/course/view.php?l...
Основы изобразительной грамоты (устно)	Экзамен	18.08.2021	10:00 - 20:00	онлайн	http://exam.bspu.ru/course/view.php?l...
Психология (письменно)	Экзамен	18.08.2021	10:00 - 20:00	онлайн	http://exam.bspu.ru/course/view.php?l...
Психология (устно)	Экзамен	18.08.2021	10:00 - 20:00	онлайн	http://exam.bspu.ru/course/view.php?l...

Рисунок 2 Отображение личного расписания вступительных испытаний, если вам уже назначили группу, в которой вы сдаёте

2*. Если вступительные не отображаются (см. Рисунок 3), а до первого вступительного испытания осталось менее 48 часов, вам следует позвонить на «Горячую линию» +7(347)287-99-99, 8(800)787-99-99 или написать на официальную почту приёмной комиссии pk@bspu.ru в теме письма написать: «Не получил логин и пароль для вступительного испытания номер СНИЛСа/ФИО» (см. Рисунок 4).

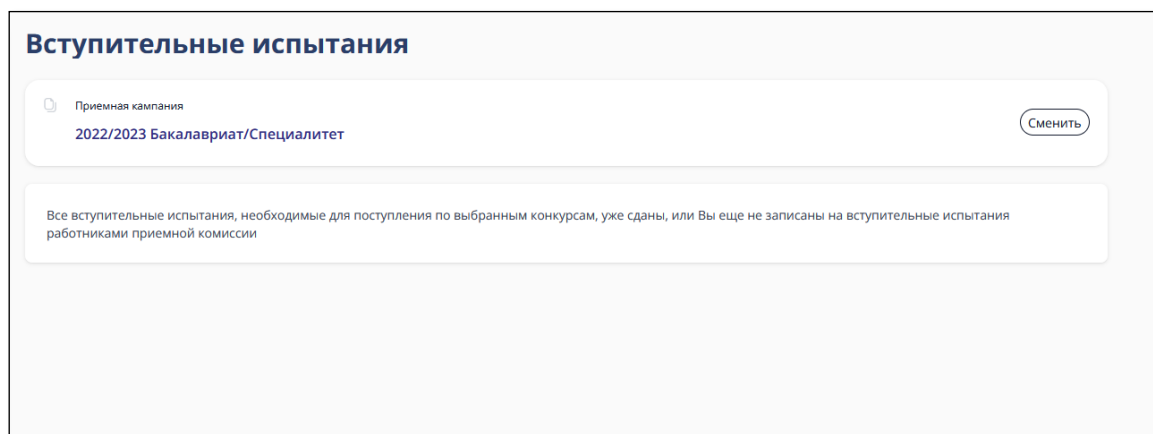


Рисунок 3 Страничка вступительных испытаний, если вам ещё не назначили экзаменационную группу

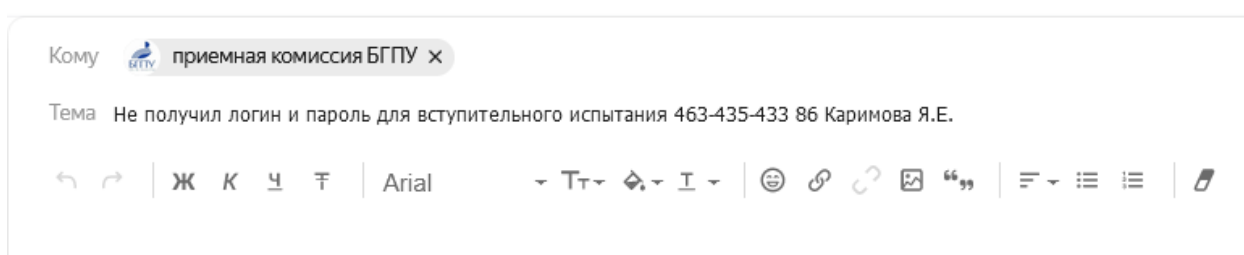


Рисунок 4 Пример темы письма

3. Если всё отображается как следует, то на почту должно было прийти письмо с логином (это ваша почта) и временным паролем. Обязательно смотрите папку СПАМ. (см. Рисунок 5) Вы переходите по ссылке (см. Рисунок 6) и заходите в систему для сдачи вступительных испытаний по отправленным данным (см. Рисунок 7).

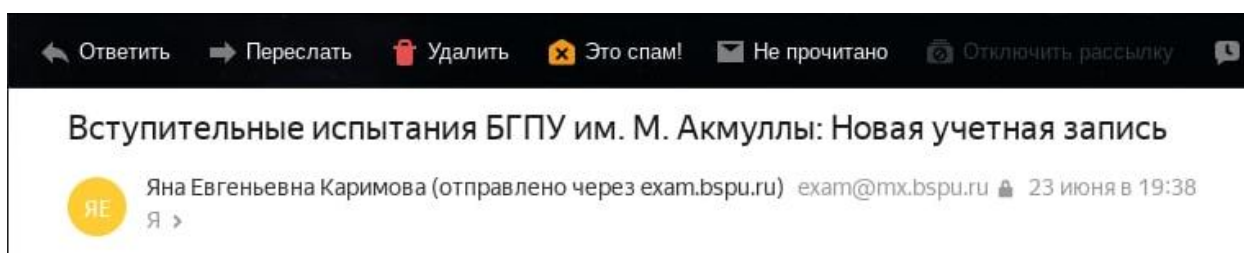


Рисунок 5 Входящее письмо с логином и временным паролем

Вступительные испытания БГПУ им. М. Акмуллы: Новая учетная запись



Яна Евгеньевна Каримова (отправлено через exam.bspu.ru) exam@mx.bspu.ru Сегодня в 14:13



Здравствуйте, test test!

На сайте «Вступительные испытания БГПУ им. М. Акмуллы» для Вас была создана новая учетная запись с временным паролем.

Сейчас Вы можете зайти на сайт так:

Логин: test1000

Пароль: gW\$MQ\$rr3C

(Вам придется сменить пароль при первом входе).

Чтобы начать использование сайта «Вступительные испытания БГПУ им. М. Акмуллы», перейдите по адресу <https://exam.bspu.ru/login/?lang=ru>

В большинстве почтовых программ этот адрес должен выглядеть как синяя ссылка, на которую достаточно нажать. Если это не так, просто скопируйте этот адрес и вставьте его в строку адреса в верхней части окна Вашего браузера.

С уважением,
администратор сайта «Вступительные испытания БГПУ им. М. Акмуллы»,

Рисунок 6 Текст письма с учётными данными

БГПУ им. М. Акмуллы

pk@bspu.ru

Забыли логин или пароль?

В Вашем браузере должен быть разрешен прием cookies

☒ Запомнить логин

Вход

Рисунок 7 Первый вход

4. При первом входе в систему нужно будет поменять пароль на собственный (см.Рисунок 8).После на все вступительные испытания нужно заходить по логину и паролю (который придумали сами).

Личный кабинет / Настройки / Учетная запись пользователя / Изменить пароль

Вы должны изменить свой пароль.

Изменить пароль

Логин pk@bspu.ru

Пароль должен содержать символов - не менее 8, цифр - не менее 1, строчных букв - не менее 1, прописных букв - не менее 1, символов, не являющихся буквами и цифрами, например таких как *, - или #.

Текущий пароль

Новый пароль

Новый пароль (еще раз)

Сохранить

Рисунок 8 Смена временного пароля на собственный пароль

5*. Если не пришло письмо, и папке СПАМ его нет, то нужно следовать пункту 2 (см. стр. 2).

6. После смена пароля откроется главная страница. Слева отображается меню и все назначенные вступительные испытания, которые проходят дистанционно (см. Рисунок 9).

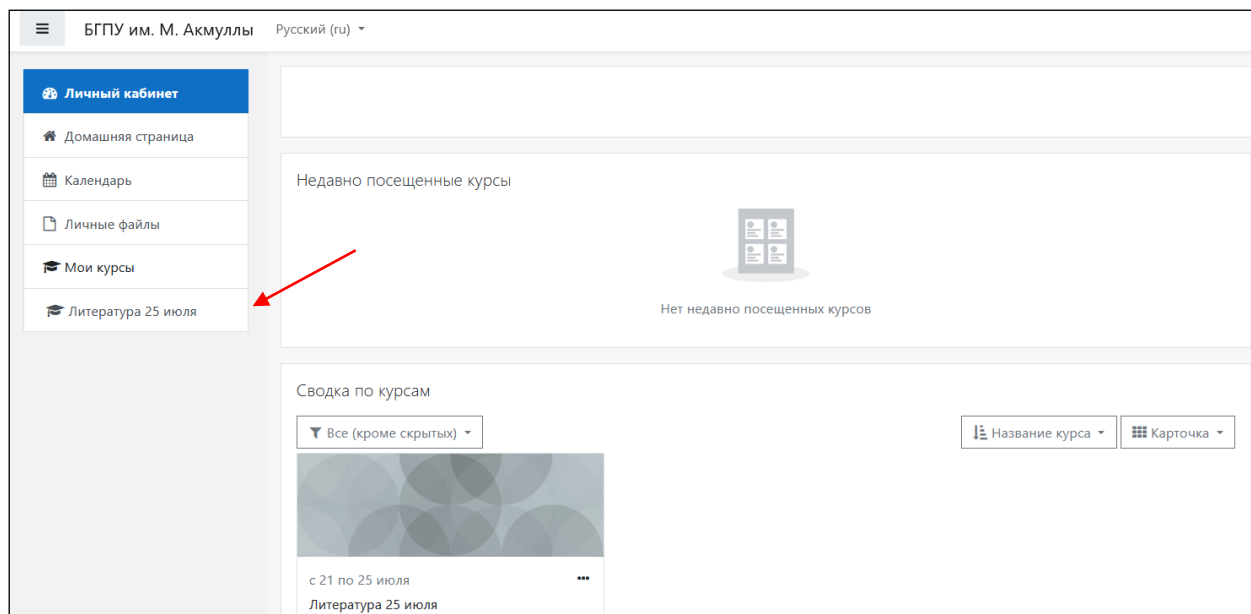


Рисунок 9 Главная страница (Пример)

7. На странице каждого испытания вывешены инструкции по закреплению ответа и размещению файла в Яндекс диске (см.Рисунок 10).

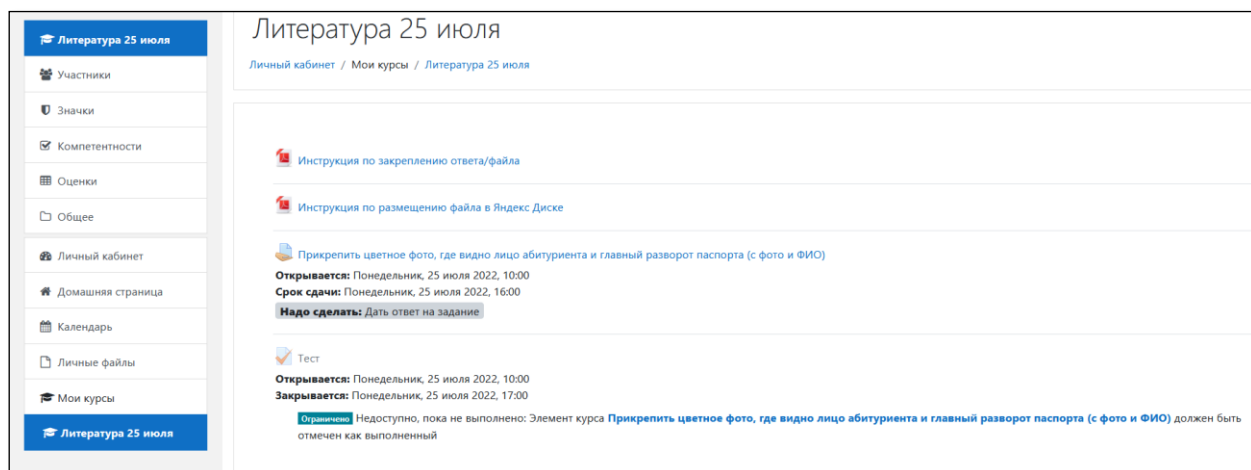


Рисунок 10 Страница вступительного испытания (Пример)

8. До начала прохождения вступительного испытания нужно обязательно прикрепить фото, где видно лицо абитуриента и главный разворот паспорта (см. Рисунок 11).

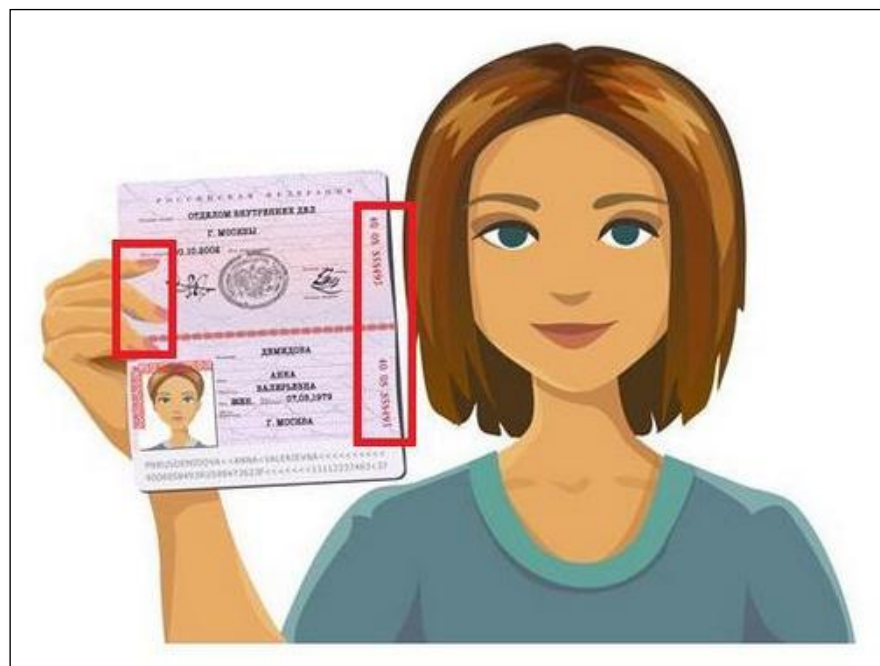


Рисунок 11 Пример фото абитуриента и паспорта

9. Если вступительное испытание в виде теста, то вам даётся только одна попытка, время ограничено.

10. При техническом сбое / ухудшении состояния здоровья нужно сообщить в приёмную комиссию незамедлительно (не позднее часа, после технической неполадки / ухудшения самочувствия), следует позвонить на «Горячую линию» +7(347)287-99-99, 8(800)787-99-99.

11. Сбой/ухудшение состояния здоровья должны быть подтверждены документально (справка или выписка) для допуска в резервный день, справку/выписку предоставить до резервного дня.